

















Informe del mercado argentino de frigoríficos de carne vacuna

Consultor: Ingeniero Miguel Angel Iribarren

Marzo 2025



-  Indicadores sectoriales 2019 - 2024 (3)
-  Dinámica sectorial (4)
-  Evolución de la faena (6)
-  Faena según frigorífico (7)
-  Evolución de la producción y el precio del novillo (8)
-  Evolución del consumo total y aparente (9)
-  Evolución de las exportaciones (10)
-  Exportaciones según destino (11)
-  Exportaciones según exportador (12)
-  Giro del negocio 2023 y 2024 (13)
-  Número de empresas registras y empleo registrado (14)
-  Ventas por empresas 2022 y 2023 (15)
-  Clima y perspectivas sectoriales (16)
-  Confían en Claves Información Competitiva SA (17)

Indicadores sectoriales 2019 - 2024

INDICADORES SECTORIALES 2019 - 2024							
Rubro	Unidades	2019	2020	2021	2022	2023	2024
Faena	Miles de cabezas	13.872	14.008	12.987	13.580	14.517	13.931
Producción	Miles de t eq res c/h	3.124	3.171	2.982	3.151	3.287	3.178
Exportaciones	Miles de t eq res c/h	843.726	885.354	726.169	803.499	852.818	935.261
Exportaciones	Millones de U\$S	3.105	2.698	2.643	3.290	2.656	2.886
Cons per cápita	kg/año	51,15	50,68	49,35	50,88	52,24	47,67
Precio novillo	\$/kg vivo novillo	64,43	98,06	176,99	273,52	640,38	1.843,73
Precio export	U\$S FOB/t eq res c/h	3.608	3.048	3.640	4.094	3.114	3.086